



REGIONE CAMPANIA



UNICO
CAMPANIA

MANUALE D'USO PORTALE ABBONAMENTI

**Abbonamento gratuito
studenti**

Accesso al portale
pag. 4 - 8

Creazione tessera
pag. 9 - 18

**Acquisto
abbonamento**
pag. 19 - 29

**Modalità di
pagamento**
pag. 30 - 33

Area riservata
pag. 34 - 40

Passaggi necessari per ottenere l'abbonamento

Di seguito i passaggi necessari per attivare l'abbonamento in app «Unico Campania»:

- A. Tesseramento.** Tutti gli utenti (già tesserati e non) devono **creare una nuova tessera** (pag.11):
1. Opzione «Rinnova tessera» (pag. 12)
 2. Opzione «Nuova tessera» (pag. 13)
- B. Acquista tessera.** Dopo aver ricevuto la comunicazione di avvenuta attivazione tessera da parte del Consorzio Unico Campania si può **procedere all'acquisto identificando la tessera** con (pag.20):
- Numero della tessera
 - Codice fiscale inserito in tessera
- C. Materializza tessera.** Durante il processo di acquisto indica il **numero di telefono** sul quale vuoi materializzare l'abbonamento (pag.23)
1. Acquisti per te stesso? Conferma il numero di telefono nella sezione «sul mio account» (pag.23)
 2. Acquisti per un'altra persona? Conferma o modifica il numero di telefono nella sezione «su un altro account» (pag.24)
- D. Attiva abbonamento.** Dopo aver ricevuto il titolo in App «Unico Campania» **attiva** l'abbonamento (pag.29)

ACCESSO AL PORTALE

- 5 Beneficiari e accesso al portale dal sito di Unico Campania
- 6 Utente non registrato – creazione account
- 7 Modifica dati
- 8 Utente registrato - accesso

UNICO
CAMPANIA



Beneficiari e accesso al portale dal sito di Unico Campania

Sono beneficiari dell'agevolazione i cittadini in possesso dei seguenti requisiti:

- **residenti in Campania** di età compresa **tra 11 e 26 anni** compiuti;
- **iscritti per l'anno 2022/2023** a:
 - scuole, pubbliche o parificate, secondarie di primo e secondo grado (medie e superiori)
 - università;
 - master universitari o corsi di specializzazione universitaria post laurea.
- in possesso dell'attestato **ISEE** ordinario in corso di validità **non superiore a € 35.000**;

Consulta l'informativa completa tramite questo link:

<https://www.unicocampania.it/abbonamenti#abbonamentiStudenti>

Per accedere al portale web per l'acquisto dell'abbonamento accedi al sito di Unico Campania tramite questo link:

<https://www.unicocampania.it/abbonamenti#abbonamentiStudenti>

Clicca su «**Abbonamento gratuito TPL**»

Abbonamento gratuito studenti

La campagna abbonamenti gratuiti studenti è una agevolazione che la Regione Campania ha voluto concedere agli studenti residenti sul territorio campano per garantire la mobilità sul percorso casa/scuola/università sia con i servizi di Trasporto Pubblico Locale (TPL) sia con i servizi di collegamento marittimo.

Abbonamento Gratuito TPL →

Abbonamento Marittimo →

Rimborso cauzione → Attivo da novembre 2021

Utente non registrato – creazione account



ABBONAMENTI

FAQ



Accedi / Registrati



Dal menu in alto, seleziona «Accedi/Registrati»

Compila il form con i dati richiesti, leggi e acconsenti alle condizioni di utilizzo del portale realizzato da myCicero® e al trattamento dei dati comunicati.

Attenzione: per completare la registrazione, ti arriverà per SMS un codice di conferma al numero di telefono inserito in fase di registrazione.

Lo stesso numero di telefono inserito dovrà essere utilizzato poi in fase di acquisto dell'abbonamento (vedi pag. 18)

Una volta registrato al portale, puoi utilizzare le **stesse credenziali** per accedere all'app Unico Campania.



UNICO
CAMPANIA

Crea un account

Registrati subito e crea il tuo account Unico Campania

Nome *

Cognome *

Prefisso * Numero *

Email *

Password *

Conferma password *

☐ Condizioni generali di contratto *

☐ Privacy *

☐ Trattamento dei dati fini commerciali

Salva modifiche

Modifica dati





Se hai bisogno di modificare il numero di telefono associato al tuo account puoi farlo entrando nella tua **area riservata del portale web** e cliccando su «**dati anagrafici**» Clicca sull'icona a forma di matita nella sezione «**Telefono**» per eseguire la procedura di aggiornamento.

Informazioni utente

Foto	Personalizza il tuo account con una foto	
Nome e Cognome	Nicola Carpa	
Codice Fiscale	Nessun codice fiscale associato	
Data di nascita	Nessuna data di nascita associata	

Informazioni login

Email	nicola.c@mycicero.it	
Password	*****	
Telefono	+39 333.123 4567	



Utente registrato – accesso



ABBONAMENTI

FAQ



Accedi / Registrati



Dal menu in alto, seleziona «Accedi/Registrati»

Inserisci le tue credenziali, email e password.
Se hai dimenticato la password, puoi ripristinarla cliccando su «Password dimenticata?» e seguire la procedura online.

Ricorda: se sei registrato all'app Unico Campania, inserisci le stesse credenziali di accesso.



Accedi

Utilizza il tuo account Unico Campania



[Password dimenticata?](#)

[Crea un account](#)

Accedi

[Condizioni](#) [Privacy](#)

CREAZIONE TESSERA

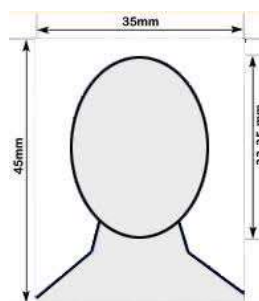
10	Starter KIT
11	Perché è necessaria una tessera?
14	Crea una tessera - anagrafica
15	Crea una tessera - profilo
16	Crea una tessera - servizio
17	Crea una tessera - privacy
18	Conferma creazione tessera



STARTER KIT

Per la creazione di una nuova tessera e/o per il rinnovo di una tessera 2021/2022 sono indispensabili alcuni dati dello studente:

- **Fototessera:** il tesserando dovrà essere fotografato frontalmente col volto ben visibile
- **Carta di identità:** scansione fronte/retro della carta di identità dello studente, se maggiorenne, di un tutore legale se minorenne
- **Modello ISEE:** completo di tutte le pagine e aggiornato per l'anno 2022



INPS
ATTESTAZIONE ISEE

L'INPS attesta che, in base ai dati contenuti nella Dichiarazione Sostitutiva Unica con numero di protocollo INPS-ISEE-2020-099999999-00 presentata da MATTEO ITALIANO in data 09/01/2020,

- il nucleo familiare del Dichiarante è così composto:

Relazione con il dichiarante	Cognome	Nome	Codice fiscale
D	ITALIANO	MATTEO	TLNMTL72R25F814P
C	LUSELA	MARA	LSLMRA77B54C286D
F	ITALIANO	ANTONIO	TLNNTN05R18H700U
F	ITALIANO	MARIA	TLNMRA19R49E974Z

- è stato calcolato il seguente indicatore:

ISEE ORDINARIO	Indicatore della situazione economica equivalente (ISEE) è il seguente:	Euro	2.086,50
----------------	---	------	----------

Nota Bene: l'ISEE ordinario sopra riportato è valido per la generalità delle prestazioni, salvo quanto di seguito specificato.

Ove siano richieste **prestazioni agevolate di natura socio-sanitaria** (di cui all'articolo 6 del DPCM 5 dicembre 2013, n.159), **prestazioni agevolate rivolte a minorenni** (articolo 7), **prestazioni per il diritto allo studio universitario** (articolo 8), o **ISEE concesso** (articolo 9), l'attestazione potrà assumere specifiche connotazioni. Per tali prestazioni, con riferimento al nucleo familiare sopra indicato, **l'ISEE ordinario** potrà essere utilizzato nei seguenti casi:

- si applica alle PRESTAZIONI AGEVOLATE RIVOLTE A MINORENNI¹ in favore di TLNMRA19R49E974Z, TLNNTN05R18H700U;
- non si applica alle PRESTAZIONI AGEVOLATE PER IL DIRITTO ALLO STUDIO UNIVERSITARIO;
- non si applica alle PRESTAZIONI SOCIO SANITARIE RESIDENZIALI PER PERSONE MAGGIORENNI

L'ISEE ordinario si applica inoltre alle **prestazioni agevolate di natura socio-sanitaria non residenziali per persone maggiorenni e ai corsi di dottorato**, qualora non si intenda avvalersi della facoltà di considerare un nucleo familiare ristretto (composto dal beneficiario, dall'eventuale coniuge e dagli eventuali figli)².

- relativamente all'indicatore calcolato si fornisce la modalità di calcolo:

1 - MODALITÀ DI CALCOLO ISEE ORDINARIO		Euro	+ 1.037,00
Somma dei redditi dei componenti del nucleo		Euro	+ 0,00
Reddito figurativo del patrimonio mobiliare del nucleo		Euro	- 0,00
Detrazioni per spese e franchigie del nucleo		Euro	- 0,00
Indicatore Situazione Reddituale (ISR)		Euro	1.037,00
Patrimonio mobiliare del nucleo		Euro	+ 297,00
Detrazione patrimonio mobiliare		Euro	- 297,00
Patrimonio immobiliare del nucleo		Euro	+ 20.479,00
Detrazione patrimonio immobiliare		Euro	- 0,00
Indicatore Situazione Patrimoniale (ISP)		Euro	20.479,00
Indicatore Situazione Economica (ISE)		Euro	21.516,00
Parametro calcolato in base al numero di componenti del nucleo			2,48
Eventuali maggiorazioni applicate			0,00
Valore della scala di equivalenza			2,48

Perché è necessaria una tessera

L'abbonamento del trasporto pubblico è un titolo di viaggio strettamente personale, e quindi non cedibile.

Anche per la campagna abbonamenti 2022/2023 **è necessario creare la propria tessera**

Scegli l'opzione più adatta a te.

OPZIONE 1:

Rinnovo tessera (pag.11) riservata ai possessori di abbonamento valido 2021/2022

- Recupera le informazioni anagrafiche della precedente tessera
- Aggiorna le informazioni cambiate rispetto la precedente tessera
- Carica i documenti aggiornati quali Carta d'Identità e ISEE
- Indica la scuola/istituto/facoltà a cui sei iscritto e l'Azienda con cui viaggi quotidianamente

OPZIONE 2:

Creazione nuova tessera (pag.12) aperta a tutti gli studenti 2022/23

- Compila la scheda anagrafica con i dati personali, foto, recapiti
- Carica i documenti aggiornati quali Carta d'Identità e ISEE
- Indica la scuola/istituto/facoltà a cui sei iscritto e l'Azienda con cui viaggi quotidianamente

OPZIONE 1: Rinnovo tessera (opzione riservata ai possessori di abbonamento valido '21/'22)

Se eri in possesso di un abbonamento valido (ora scaduto) per la stagione '21/'22 puoi procedere con il **rinnovo della tessera** cliccando sul pulsante «rinnova» dell'abbonamento di interesse.

Ti verranno così riproposte le informazioni inserite in fase di tesseramento per la stagione '21/'22 che potrai aggiornare a piacimento.

Attenzione!

Dovrai necessariamente ricaricare i documenti quali:

- Carta Identità
- ISEE

Ciao, Nicola

In questa sezione potrai procedere all'acquisto e/o al rinnovo dell'abbonamento per te stesso o per un altro tesserato. Se avevi un abbonamento valido per l'anno passato potrai procedere cliccando sul tasto "RINNOVA" dell'abbonamento specifico in questa pagina. Se non avevi un abbonamento valido per l'anno 21/22, clicca su "AGGIUNGI TESSERA" e quindi "CREA UNA TESSERA". In entrambi i casi creerai una nuova tessera valida per l'anno 22/23 che dovrà essere controllata ed attivata dal Consorzio "Unico Campania" prima di procedere all'acquisto.



La tua tessera non è tra i tuoi acquisti?

AGGIUNGI TESSERA

RIEPILOGO ABBONAMENTI

[Vuoi acquistare altro? Clicca qui](#)

ABB.STU- INT. UNICOCAMPANIA - per NAPOLI

Scaduto ●

Servizio extraurbano NAPOLI - NAPOLI

Validità 16/09/21 - 31/07/22

RINNOVA



Ruggeri Nicola

Tessera 20009445

ATTENZIONE: la tua tessera risulta scaduta. [Clicca qui per rinnovarla](#)

OPZIONE 2: tessera ex novo (opzione aperta a tutti gli studenti)

Sia che tu disponga di un abbonamento per la stagione '21/'22 oppure che sia alla prima richiesta, puoi procedere con la **creazione di una nuova tessera**.

Va compilata la scheda anagrafica, inserendo i dati personali, foto, recapiti e indicata la scuola/istituto/facoltà a cui si è iscritti e l'Azienda con cui viaggi quotidianamente o l'abbonamento integrato se viaggi con più aziende aderenti all'integrazione tariffaria regionale.

ASSOCIA TESSERA

Hai già una tessera?

Inserisci i dati relativi all'utente che usufruirà dell'abbonamento

Email o tessera

Inserisci email o la tua tessera

VERIFICA

Sicurezza dati

Inserisci il codice fiscale

PROCEDI CON L'ACQUISTO

Non hai una tessera?

CREA UNA TESSERA

Crea una tessera - anagrafica

È possibile creare una tessera per se stessi o per altre persone, inserendo i dati anagrafici, una fototessera, il numero di telefono e l'email **di chi utilizzerà l'abbonamento, anche se minorenni.**

A partire dai dati inseriti, il portale calcola in automatico il proprio CF cliccando su **CALCOLA**.

In caso di creazione **tessera per un minore**, è necessario compilare anche la sezione «**Dati del genitore/tutore**»

Dati del Genitore/Tutore
Se l'intestatario della tessera è minorenne è obbligatorio

Nome*

Cognome*

☐ Maschio ☐ Femmina

Data di nascita*


Città di nascita*

Codice fiscale*

CALCOLA

CREA UNA TESSERA

1 ANAGRAFICA 2 PROFILO 3 SERVIZIO 4 PRIVACY


CARICA FOTO*

Nome*

Cognome*

☒ Maschio ☐ Femmina

Telefono cellulare*

Telefono fisso

Email*

Dati anagrafici

Data di nascita*

Città di nascita*

Provincia

CAP

Codice fiscale*

CALCOLA

Crea una tessera - profilo

Seleziona la categoria di riferimento scegliendo tra:

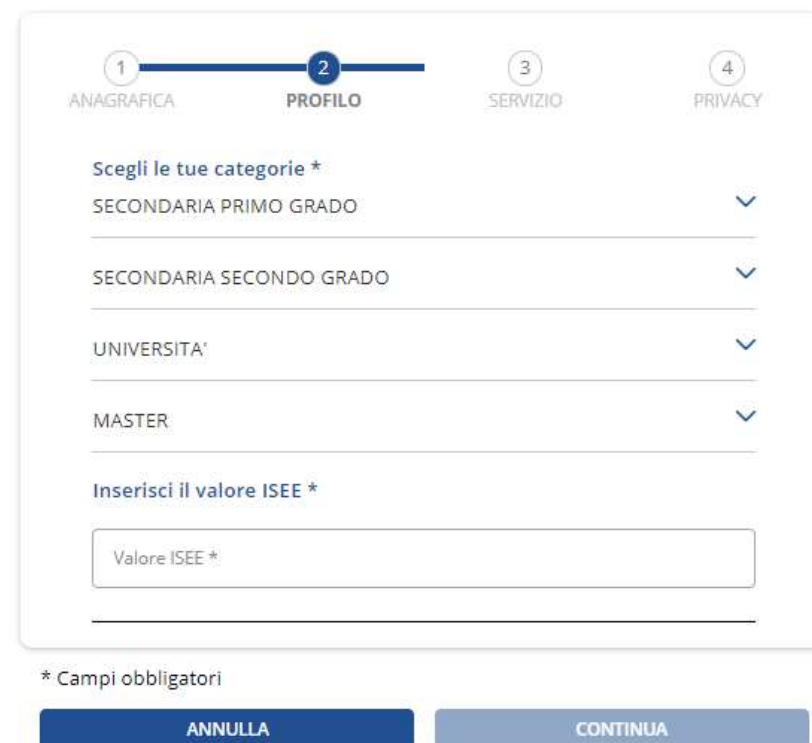
- **Secondaria di primo grado**
- **Secondaria di secondo grado**
- **Università**
- **Master**

Dopo aver scelto la categoria inserisci il documento di riconoscimento e la certificazione ISEE ordinaria; indica il nome dell'istituto/azienda di appartenenza.

Inserisci il **valore ISEE** (< € 35.000) nell'apposito campo.

Attenzione: Nel caso di documenti errati o incompleti riceverai una email all'indirizzo indicato in fase di tesseramento con la **motivazione** della bocciatura del documento stesso.

CREA UNA TESSERA



The screenshot shows a four-step progress bar at the top: 1. ANAGRAFICA, 2. PROFILO (active), 3. SERVIZIO, and 4. PRIVACY. Below the progress bar, the form is titled 'Scegli le tue categorie *'. It contains four dropdown menus with the following options: 'SECONDARIA PRIMO GRADO', 'SECONDARIA SECONDO GRADO', 'UNIVERSITA'', and 'MASTER'. Each dropdown has a downward arrow icon. Below these is a section titled 'Inserisci il valore ISEE *' with a text input field labeled 'Valore ISEE *'. At the bottom, there are two buttons: 'ANNULLA' and 'CONTINUA'. A note at the bottom left states '* Campi obbligatori'.

Crea una tessera - servizio

Selezionare il servizio di trasporto che si intende abbinare alla tessera, scegliendo tra:

- **Integrato Unico Campania**

Segli il tipo di abbonamento integrato oppure per quello aziendale seleziona l'azienda.

☒ Integrato

Azienda di trasporto *

* Campi obbligatori

ANNULLA CONTINUA

Per la tratta richiesta, consente un numero illimitato di viaggi **su tutti i mezzi di trasporto delle aziende consorziate.**

- **Aziendale (seleziona l'azienda)**

Segli il tipo di abbonamento integrato oppure per quello aziendale seleziona l'azienda.

☐ Integrato

Azienda di trasporto *

ANM SpA - AZIENDA NAPOLETANA MOBILITA' S.P.A.

* Campi obbligatori

ANNULLA CONTINUA

Per la tratta richiesta, consente un numero illimitato di viaggi su tutti i mezzi di trasporto di **una sola delle aziende.**

Crea una tessera - privacy

Al fine della creazione della tessera, è obbligatorio:

- **attestare** il possesso dei requisiti obbligatori;
- **autorizzare l'incasso del voucher** dall'azienda di trasporto;
- **confermare** la presa visione dell'informativa;

Per rimanere sempre aggiornato sulle variazioni ai servizi offerti, alle tariffe e per conoscere gli ultimi aggiornamenti, acconsenti all'invio del **materiale informativo** Unico Campania.

Informazioni sulla privacy

Per la consultazione delle informative sul trattamento dei dati degli utenti, si faccia riferimento ai seguenti documenti: "Informativa titoli di viaggio integrati" o, in alternativa "Documento informativo titoli di viaggio aziendali" e "Informazioni integrative abbonamenti gratuiti per studenti", reperibili al seguente link <https://www.unicocampania.it/abbonamenti#abbonamentiStudenti>
Letti i predetti documenti:

- ☐ Attesto, ai sensi del DPR 445/2000 e s.m.i., di possedere, alla data della richiesta dell'abbonamento, i requisiti richiesti come obbligatori della Regione Campania ed aver letto il vademecum della agevolazione e le informative sopra menzionate *
- ☐ Autorizzo l'incasso diretto del voucher da parte dell'azienda di trasporto. *
- ☐ Confermo la presa visione del documento "Informazioni integrative abbonamenti gratuiti per studenti" *
- ☐ Presto il consenso all'invio di materiale informativo, come previsto nel documento "Informativa titoli di viaggio integrati"
- ☐ Presto il consenso all'invio di materiale promozionale, come previsto nel documento "Informativa titoli di viaggio integrati"



Conferma creazione tessera

Tessera salvata correttamente

La tessera è stata creata correttamente ed appena sarà validata dall'azienda, riceverai una email di conferma con le istruzioni per poter procedere con il pagamento della tessera e ottenere l'abbonamento gratuito.

Attenzione: L'email di conferma arriverà all'indirizzo email indicato in fase di tesseramento.



**Tessera salvata
correttamente!**

Stato tessera		In fase di validazione
	VALERIO ROSSI	
	200012	 02/08/21 - 31/07/22

È in corso l'attivazione da parte del back office.
Verifica sulla tua area riservata lo stato di avanzamento della richiesta.
Riceverai una comunicazione via email ad avvenuta attivazione.

AREA RISERVATA

ACQUISTO TESSERA e MATERIALIZZAZIONE

- 20 Acquista tessera
- 21 Tipologia e validità dell'abbonamento
- 22 Abbonamento su smartphone
- 23 Pagamento e Materializzazione – conto proprio
- 24 Pagamento e Materializzazione – conto terzi
- 25
- 26 Transazione effettuata
- 27 Visualizzazione abbonamento su app Unico
Campania – acquisto per terzi
- 28 Visualizzazione abbonamento su app Unico
Campania – acquisto per conto proprio
- 29 Visualizzazione abbonamento su app
Unico Campania

UNICO
CAMPANIA



Acquista tessera

Dopo aver ricevuto l'email con la conferma che la tessera è stata creata correttamente (controlla anche nello «spam»), accedi alla pagina cliccando sul **link riportato nell'email** e identifica la tessera da acquistare inserendo l'**email** o il **numero della tessera** nel primo campo e il **codice fiscale** inserito nella tessera nel secondo. Successivamente procedi all'acquisto.

Hai già una tessera?

Inserisci i dati relativi all'utente che usufruirà dell'abbonamento.

Email o tessera

Inserisci email o la tua tessera

20009509

×

VERIFICA

Inserisci il codice fiscale della tessera 20009509 di MAR*** RUG***

Sicurezza dati

Inserisci il codice fiscale

RGGMLL00A01H211T

PROCEDI CON L'ACQUISTO

Tipologia e validità dell'abbonamento

Seleziona l'abbonamento gratuito (1) presente in base alle informazioni indicate in fase di creazione della tessera.

Verifica la validità (2) dell'abbonamento e **procedi con l'acquisto.**

1

ABBONAMENTI EXTRAURBANI



TESSERA
VALERIO ROSSI

200012

NAPOLI

ARIANO IRPINO

ABBONAMENTI

ABB.STU- INT.
UNICOCAMPANIA - Per
NAPOLI

0,00 €

PROCEDI CON L'ACQUISTO

2

ABBONAMENTI EXTRAURBANI



TESSERA
VALERIO ROSSI

200012

NAPOLI

ARIANO IRPINO

ABB.STU- INT. UNICOCAMPANIA - per NAPOLI

ABB INTEGRATO STUDENTI REGIONE CAMPANIA

Prezzo

0,00 €

Validità abbonamento

Valido dal giorno*

01/09/2021



Al giorno*

31/07/2022



PROCEDI CON L'ACQUISTO

Abbonamento su smartphone

Clicca su «Abbonamento su Smartphone».

L'abbonamento sarà **fruibile solamente** in maniera digitale **su smartphone**, utilizzando l'applicazione mobile Unico Campania.



SELEZIONA COME VUOI RICEVERE L'ABBONAMENTO

TESSERA

CARPANO GIUSEPPE

20009526

NAPOLI

ACERRA

ABB.STU - ANM SpA - per NAPOLI

01/09/22 - 31/07/23

Seleziona la tipologia di abbonamento

Abbonamento su Smartphone

L'utilizzo dell'abbonamento digitale su Smartphone richiede l'installazione dell'APP UNICO Campania. [Clicca qui per i dettagli](#)

Sul mio account

Su un altro account

VISUALIZZAZIONE TITOLO IN APP

Stai acquistando il titolo di viaggio per te, di seguito il numero a cui verrà associato:

+39 ITA

Tel. cellulare

3331234567

VERIFICA

Il titolo di viaggio verrà visualizzato nell'account: n*****@mycicero.it

SPESE GESTIONE PRATICA

10,00 €

Totale

10,00 €

AGGIUNGI AL CARRELLO

VAI AL PAGAMENTO

Pagamento e Materializzazione – conto proprio

In fase di acquisto puoi indicare su quale dispositivo dovrà essere disponibile l'abbonamento.


Nella sezione «**SELEZIONA COME VUOI RICEVERE L'ABBONAMENTO**» inserisci il **numero di telefono** del dispositivo su cui visualizzare l'abbonamento e controlla l'**indirizzo email collegato** a quel numero di telefono.

Se stai effettuando l'**acquisto per tuo conto** seleziona «**sul mio account**» e il sistema ti propone in automatico il numero con cui ti sei registrato.

Clicca su «**vai al pagamento**» per procedere.

Attenzione! E' obbligatorio avere un account per visualizzare ed utilizzare l'abbonamento. In caso di necessità puoi cambiare il numero di telefono associato all'account (Pag. 7)

SELEZIONA COME VUOI RICEVERE L'ABBONAMENTO



TESSERA

CARPANO GIUSEPPE

20009526


NAPOLI

ACERRA


ABB.STU - ANM SpA - per NAPOLI

01/09/22 - 31/07/23

Seleziona la tipologia di abbonamento



Abbonamento su Smartphone



L'utilizzo dell'abbonamento digitale su Smartphone richiede l'installazione dell'APP UNICO Campania. [Clicca qui per i dettagli](#)

Sul mio account

Su un altro account

VISUALIZZAZIONE TITOLO IN APP

Stai acquistando il titolo di viaggio per te, di seguito il numero a cui verrà associato:

+39 ITA

Tel. cellulare

3331234567

VERIFICA

Il titolo di viaggio verrà visualizzato nell'account: n*****@mycicero.it

SPESE GESTIONE PRATICA

10,00 €

Totale

10,00 €

AGGIUNGI AL CARRELLO

VAI AL PAGAMENTO

23

Pagamento e Materializzazione – conto terzi


Nella sezione «**SELEZIONA COME VUOI RICEVERE L'ABBONAMENTO**» inserisci il **numero di telefono** del dispositivo su cui visualizzare l'abbonamento e controlla l'**indirizzo email collegato** a quel numero di telefono.


Se stai effettuando l'**acquisto per conto terzi** (es: tuo figlio) seleziona «**su un altro account**» e il sistema ti propone in automatico il numero inserito in fase di tesseramento.

Clicca su «**vai al pagamento**» per procedere

Attenzione! E' obbligatorio avere un account per visualizzare ed utilizzare l'abbonamento. Qualora al numero di telefono digitato non sia associato alcun account sarà indispensabile crearne uno sul dispositivo del tesserato (Pag nr. 6). In caso di necessità puoi cambiare il numero di telefono associato (vedi slide nr. 7)


SELEZIONA COME VUOI RICEVERE L'ABBONAMENTO


TESSERA
CARPANO GIUSEPPE



20009526


NAPOLI
ACERRA

ABB.STU - ANM SpA - per NAPOLI


01/09/22 - 31/07/23

Seleziona la tipologia di abbonamento


Abbonamento su Smartphone


L'utilizzo dell'abbonamento digitale su Smartphone richiede l'installazione dell'APP UNICO Campania. [Clicca qui per i dettagli](#)

Sul mio account
Su un altro account

VISUALIZZAZIONE TITOLO IN APP
Stai acquistando il titolo di viaggio per un'altra persona, inserisci il suo numero di cellulare:

+39 ITA

Tel. cellulare

3331234567

VERIFICA

Il titolo di viaggio verrà visualizzato nell'account: e*****@gmail.com

SPESE GESTIONE PRATICA
10,00 €

Totale
10,00 €

AGGIUNGI AL CARRELLO

VAI AL PAGAMENTO

Pagamento e Materializzazione

Nel **Carrello**, troverai il **riepilogo** degli acquisti prima di perfezionare la transazione.

Procedi al pagamento.

Scegli uno dei **tanti metodi di pagamento** disponibili (caricare un credito sul tuo Borsellino, carta di credito, Mooney (Sisal Pay|5)).

Accetta le condizioni di utilizzo dell'abbonamento e clicca su **«Conferma pagamento»**.

CARRELLO

TESSERA ROSSI VALERIO 200012	
NAPOLI	ARIANO IRPINO
ABB.STU- INT. UNICOCAMPANIA - per NAPOLI	
01/09/21 - 31/07/22	
L'utilizzo dell'abbonamento digitale su Smartphone richiede l'installazione dell'APP Unico Campania	
Spese gestione pratica	10,00 €
Cauzione abbonamento gratuito	40,00 €
TOTALE	50,00 €

TOTALE DA PAGARE 50,00 €

PROCEDI AL PAGAMENTO

La cauzione di € 40,00 si paga solo se è la prima volta che ci si registra nel portale Unico.

METODO DI PAGAMENTO

Le tue carte
Nessuna carta registrata.
Procedendo al pagamento dovrai indicare i dati di una carta di credito e potrai decidere se registrarla o meno.

☒ Accetto le condizioni di utilizzo

CONFERMA PAGAMENTO

Transazione effettuata

Se la transazione è andata a buon fine riceverai una **email di conferma** all'indirizzo email utilizzato per iscriverti al portale.

Ora puoi tornare alla home e procedere con nuovi acquisti o visualizzare il riepilogo degli acquisti effettuati.



Transazione avvenuta con successo!



TESSERA
ROSSI VALERIO


200012

NAPOLI

ARIANO IRPINO

ABB.STU- INT. UNICOCAMPANIA - per NAPOLI


01/09/21 - 31/07/22


L'utilizzo dell'abbonamento digitale su Smartphone richiede l'installazione dell'APP MOM

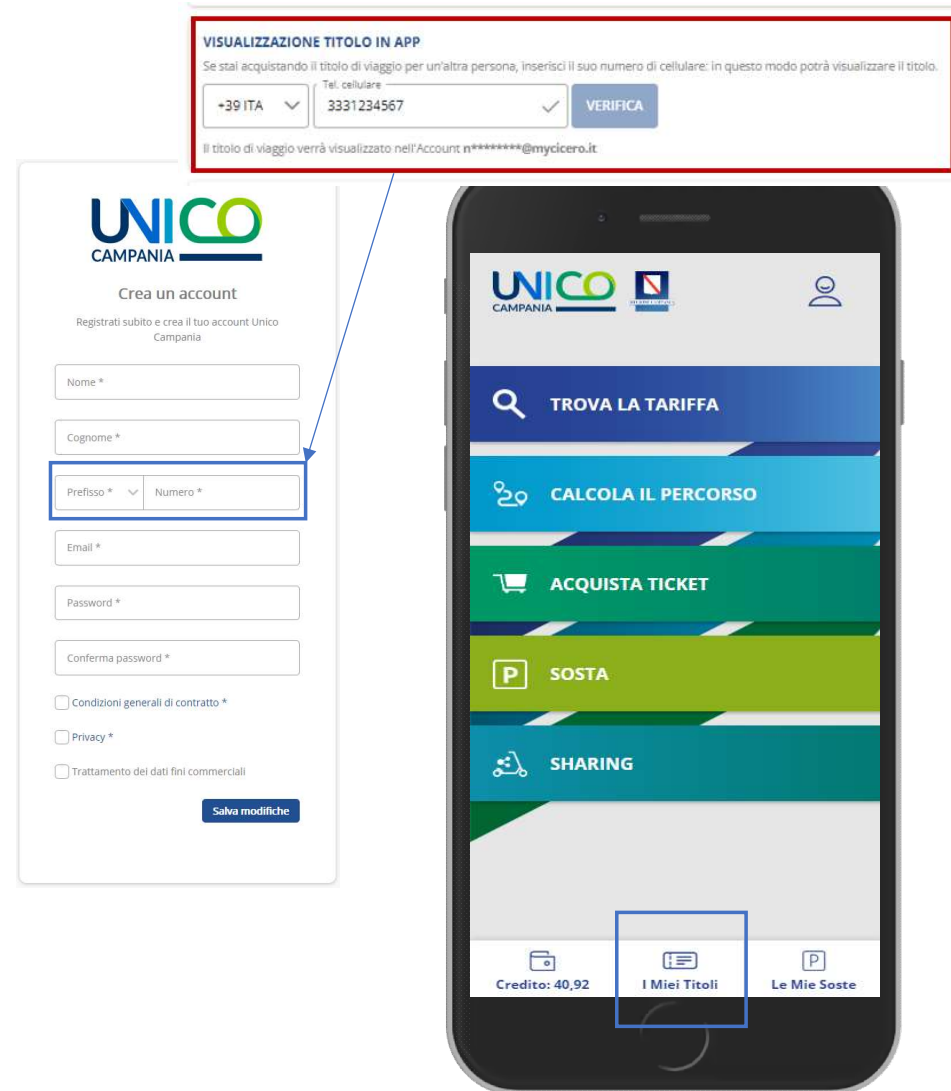
DATA ACQUISTO	RIF PAGAMENTO	N° TITOLO	MODALITA' DI PAGAMENTO
 03/08/21, 11:05	UCA_TPLW_7234048_0080	2000W/19	 BORSELLINO

SPESE GESTIONE PRATICA	10,00 €
CAUZIONE ABBONAMENTO GRATUITO	40,00 €
Totale	50,00 €

Visualizzazione abbonamento su app Unico Campania – acquisto per terzi

Se hai acquistato **l'abbonamento per un terzo** (ad es. tuo figlio), esegui i seguenti passaggi affinché possa visualizzare l'abbonamento sul proprio smartphone:

- 1) Crea un account (vedi pag. 4) con i **dati dello studente** e il **numero di telefono** inserito in fase di acquisto abbonamento (vedi pag. 22)
- 2) Scarica la App Unico Campania **sullo smartphone del tesserato** ed effettua l'accesso con le credenziali utilizzate per l'iscrizione (vedi punto 1).
- 3) Visualizza l'abbonamento nella sezione **“I miei titoli”** e **attiva l'abbonamento** affinché sia un titolo valido per viaggiare (vedi pag. 29).



Visualizzazione abbonamento su app Unico Campania – acquisto per conto proprio

Se hai acquistato l'abbonamento per te, scarica la App Unico Campania sul tuo smartphone ed effettua l'accesso con le tue credenziali.

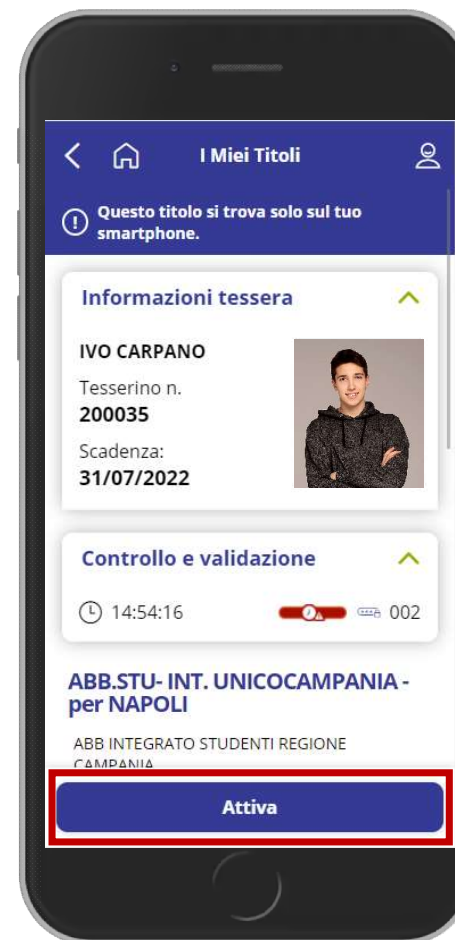
Visualizza l'abbonamento nella sezione **“I miei titoli”** e **attiva l'abbonamento** affinché sia un titolo valido per viaggiare (vedi pag. 29).



Visualizzazione abbonamento su app Unico Campania

Affinché l'abbonamento sia valido per viaggiare clicca su **"Attiva"**.

Attenzione: l'abbonamento è visualizzabile solo su uno smartphone, quindi **scarica la App sullo smartphone dello studente.**



MODALITÀ DI PAGAMENTO

- 31 Modalità di pagamento
- 32 Ricarica del borsellino
- 33 Punto vendita Mooney



Modalità pagamento

Per effettuare il pagamento, puoi scegliere 3 modalità:

- **Carta di credito**
- **Credito sul borsellino**
- **Punto Vendita Mooney (Sisal Pay|5)**

METODO DI PAGAMENTO

The screenshot shows the 'METODO DI PAGAMENTO' screen in the Mooney app. At the top, there are logos for Mastercard, VISA, and the Mooney app itself. Below the logos, the section is titled 'Le tue carte' (Your cards). Under this title, it says 'Nessuna carta registrata.' (No cards registered.) and 'Procedendo al pagamento dovrai indicare i dati di una carta di credito e potrai decidere se registrarla o meno.' (When proceeding with payment, you will have to enter the details of a credit card and you will be able to decide whether to register it or not.) At the bottom of the screen, there is a toggle switch for 'Accetto le condizioni di utilizzo' (I accept the terms of use) and a blue button labeled 'CONFERMA PAGAMENTO' (Confirm payment).

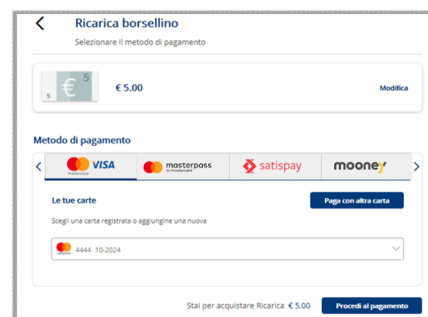
Ricarica del borsellino



Seleziona il metodo di pagamento **borsellino** e clicca su **Ricarica**



Seleziona metodi di pagamento e scegli «**Borsellino**», dopodiché clicca su «**Ricarica**»



Seleziona l'**importo** da ricaricare e il **metodo di pagamento** preferito, scegliendo tra:






Punto vendita Mooney

Recati in uno dei **45.000 punti vendita Mooney** in tutta Italia per pagare la tessera.

Segui la procedura per generare il **codice PNR** da esibire al punto vendita Mooney chiedendo di effettuare il pagamento su autobus.it – MyCicero. Alla transazione saranno applicate le commissioni previste da Sisal. Potrai utilizzare l'abbonamento per viaggiare solo quando avrai completato il pagamento.

METODO DI PAGAMENTO




Pagamento con pagoPA


Raggiungi un **Punto Vendita SisalPay** quindi chiedi al negoziante di effettuare un pagamento su autobus.it – myCicero e comunica il codice PNR di prenotazione che verrà generato dopo il click

Il costo della ricarica sarà maggiorato della **commissione SISAL**, proporzionale al valore dell'acquisto.

Ricorda che con SisalPay potrai acquistare solamente un abbonamento per ogni transazione. Qualora tu voglia acquistare più abbonamenti è necessario effettuare transazioni differenti e comunicare tutti i PNR al punto vendita per completare il pagamento.

Il tuo codice di prenotazione è:

Z2358416



Grazie per aver confermato l'acquisto.

Per effettuare il pagamento, raggiungi un Punto Vendita SisalPay entro 2 giorni quindi chiedi al negoziante di effettuare un pagamento autobus.it - myCicero e comunica il codice di prenotazione generato.

Il servizio di pagamento prevede una commissione aggiuntiva rispetto al prezzo del titolo di viaggio che varia da €1,10 a €2,00.

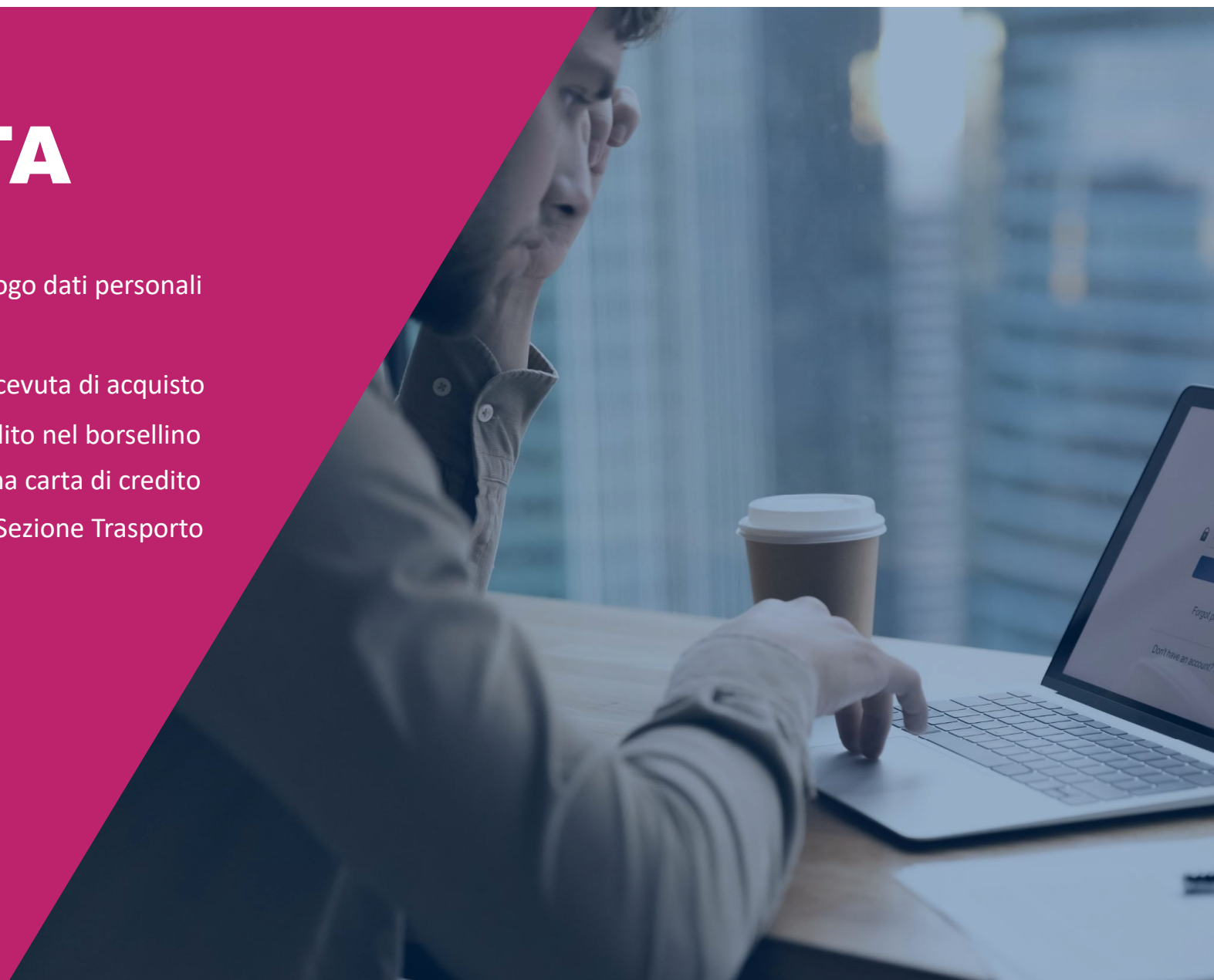
Non appena avrai completato l'acquisto, potrai utilizzare il titolo di viaggio con le modalità da te scelte

Questo codice ti è stato inviato anche al tuo indirizzo email.

STAMPA
TORNA ALLA HOME

AREA RISERVATA

35	Riepilogo dati personali
36	
37	Stampa ricevuta di acquisto
38	Carica il credito nel borsellino
39	Registra una carta di credito
40	Sezione Trasporto



Riepilogo dati personali

Dalla sezione in alto a destra del portale (1) puoi accedere all'Area riservata dove sono registrati i **dati personali** del tuo account (2) che sono modificabili.

Puoi inoltre inserire un **metodo di pagamento** o verificare il **riepilogo dei tuoi acquisti** .

1



2

Informazioni utente

Nome e Cognome Valerio Rossi



Informazioni login

Email rossivalerio464@gmail.com

Password *****



Telefono +39 347 743 8421



3



Modifica dati




Se hai bisogno di modificare il numero di telefono associato al tuo account puoi farlo entrando nella tua **area riservata del portale web** e cliccando su «**dati anagrafici**». Clicca sull'icona a forma di matita nella sezione «**Telefono**» per eseguire la procedura di aggiornamento.

Informazioni utente

Foto	Personalizza il tuo account con una foto	
Nome e Cognome	Nicola Carpa	
Codice Fiscale	Nessun codice fiscale associato	
Data di nascita	Nessuna data di nascita associata	


Informazioni login


Email	nicola.c@mycicero.it	
Password	*****	
Telefono	+39 333.123.4567	





Stampa ricevuta di acquisto

Dall'area riservata, selezionando **elenco movimenti**, troverai il riepilogo di tutti gli acquisti legati al tuo account. Potrai procedere alla stampa della **ricevuta di tutti gli acquisti** o di una selezione: il documento avrà validità ai fini fiscali per accedere alla detrazione prevista per gli abbonamenti al trasporto pubblico.

 Dati personali

 Metodi di pagamento

 **Elenco movimenti**

 Trasporto

© 2019 myCicero s.r.l.

Assistenza Unico Campania
studenti@unicocampania.it
Consorzio Unico Campania
Tel. 081/5424428
Napoli, P.zza Matteotti, 7
P.IVA 06848110638

[Condizioni di utilizzo](#)
[Informativa privacy](#)

TRASPORTO

CREDITO

Filtra elenco movimenti

[Resetta filtri](#)

Seleziona intestatario >

Dal giorno 

Al giorno 

Pagamento 


☐ Seleziona tutti i movimenti in pagina

 Stampa selezionati (0)

 Stampa abb. biglietti

Intestatario Valerio Rossi

	Data di acquisto	Nr. Titolo	Articolo	Pagamento	Importo
<input type="checkbox"/>	03/08/2021 11:06	2000W/14	Titolo n. 2000W/14 - UNICOCAMPANIA INTEGRATO	Credito	€ 40,00
<input type="checkbox"/>	03/08/2021 11:06	2000W/20	Titolo n. 2000W/20 - UNICOCAMPANIA INTEGRATO	Credito	€ 10,00
<input type="checkbox"/>	03/08/2021 11:06	2000W/19	Titolo n. 2000W/19 - UNICOCAMPANIA INTEGRATO	Credito	€ 0,00

  **1**  

Carica il credito nel borsellino

Selezionando **Metodi di Pagamento** puoi accedere al tuo Borsellino e caricare un credito da utilizzare per i tuoi pagamenti. Il **borsellino elettronico** rappresenta un portafoglio virtuale, può essere ricaricato tramite carta di credito Visa e Mastercard.



Il tuo credito myCicero®

Saldo attuale  € 20,00 

Ricarica...

Ricarica automatica ☐ Non disponibile

Quando il credito è inferiore a

€ 2.00

Effettuare una ricarica di

€ 10.00

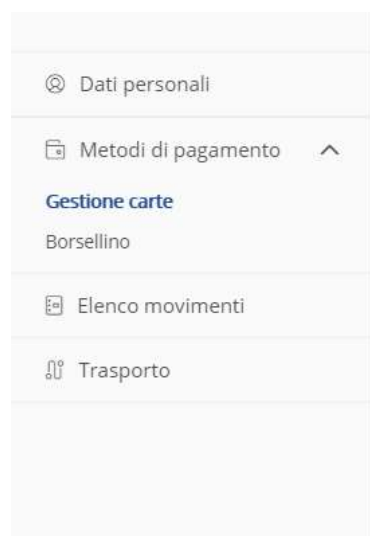
Scegli la carta da cui effettuare i prelievi per la ricarica

 4444 5-2022

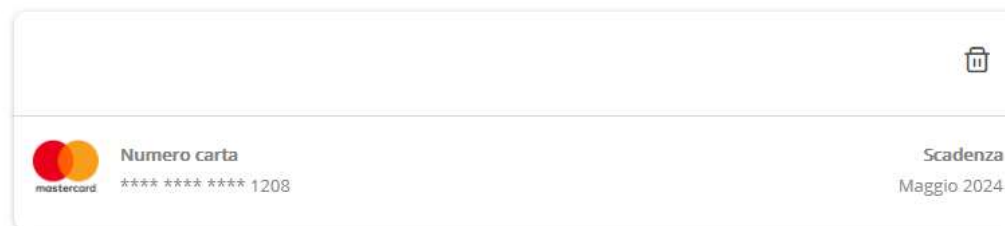
Salva modifiche

Registra una carta di credito

Selezionando **Metodi di Pagamento** puoi accedere a **Carte di Credito** e registrare la tua carta selezionando “Aggiungi carta”, sono accettate le carte dei circuiti Visa e Mastercard.



Le tue carte

[Aggiungi carta](#)

Ti ricordiamo comunque che su myCicero puoi pagare senza registrare la carta, inserendola di volta in volta contestualmente al pagamento da effettuare. Inoltre puoi utilizzare uno dei molteplici metodi di pagamento messi a disposizione dalla piattaforma

Sezione Trasporto

Nella sezione **Trasporto** della tua area riservata puoi visualizzare le tessere create sul tuo account e creare/associare nuove tessere.

Le tue tessere

Aggiungi tessera

Stato tessera UNICOCAMPANIA INTEGRATO		In fase di validazione
	VALERIO ROSSI	 
 200012	 02/08/21 - 31/07/22	

Stato tessera UNICOCAMPANIA INTEGRATO		In fase di validazione
	LISINO FUCILI	 
 200020	 05/08/21 - 31/07/22	